

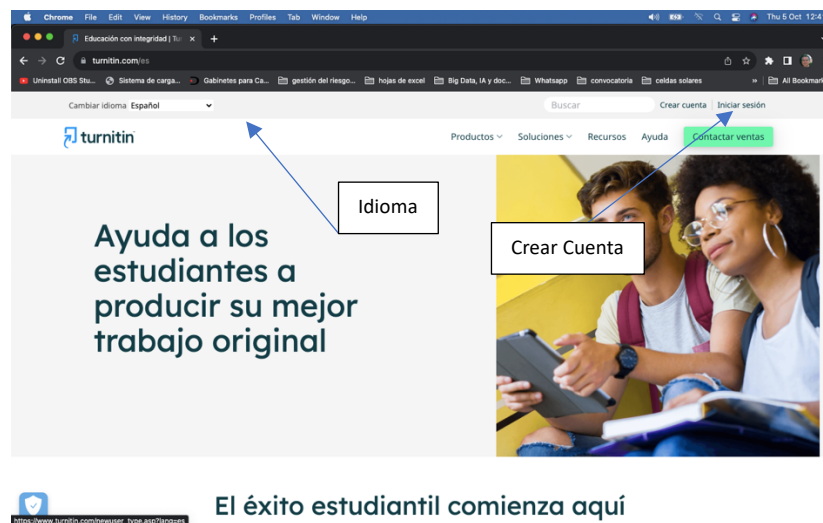
UNIVERSIDAD AUTÓNOMA LATINOAMERICANA – UNAULA
VICERRECTORÍA DE INVESTIGACIONES – DIRECCIÓN TIC

GUÍA REGISTRO Y CARGA DE TRABAJO PARA REVISIÓN EN TURNITIN

A partir de la fecha, la carga de documentos para revisión en la plataforma TURNITIN ha cambiado. Se requiere un registro previo en la plataforma. A continuación, se presentan los pasos detallados que se deben seguir para la carga del documento.

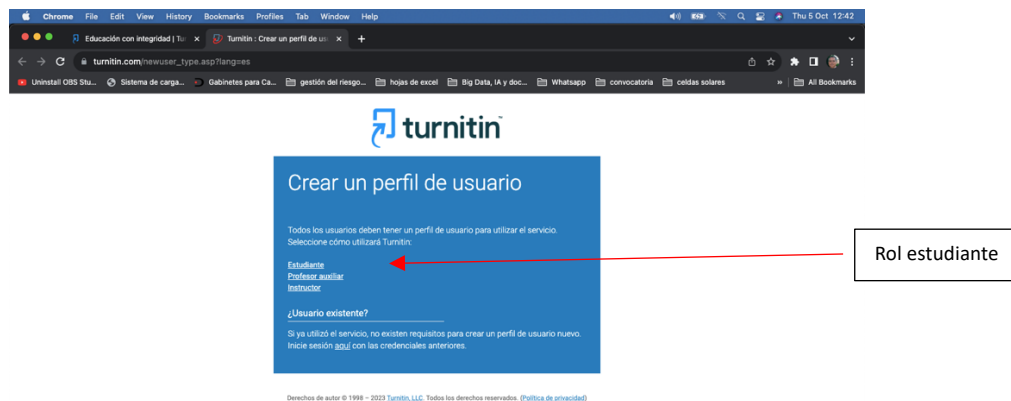
Registro en la plataforma TURNITIN.

En su navegador acceda a la siguiente URL: <https://www.turnitin.com/>



Puedes seleccionar el idioma en la parte superior derecha.

Luego accede a la opción crear cuenta en la esquina superior derecha.



En esta nueva ventana seleccione la opción Estudiante.

Crear una cuenta nueva del estudiante

Información del número de la clase

Todos los estudiantes deben estar inscritos en una clase activa. Para inscribirse en una clase, introduzca el número de la clase y la clave de inscripción en la clase que le proporcionó el instructor.

Please note that the key and pincode are case-sensitive. If you do not have this information, or the information you are entering appears to be incorrect, please contact your instructor.

Número de la clase

24043713

Clave de inscripción en la clase

1234

En esta nueva ventana debe escribir el número de identificación de la clase destinada para subir los documentos a revisar, para este caso es 24043713 y la clave de inscripción a la clase que es 1234.

Información del usuario

Su nombre

CÉSAR AUGUSTO

Sus apellidos

Díaz García

Mostrar nombres como

- ☒ Nombre (Espacio) Apellido (ejemplo: Ana García)
- ☐ Apellido (Espacio) Nombre (ejemplo: García Ana)
- ☐ Apellido(Sin espacio)Nombre (ejemplo: GarcíaAna)

Dirección de correo electrónico

direccion.tic@unaula.edu.co

Confirmar la dirección de correo electrónico

direccion.tic@unaula.edu.co

Enseguida debe colocar sus datos personales, por favor escriba su nombre(s) y apellido(s) completos, esto permitirá su identificación a la hora de la validación de la carga de su documento. Enseguida escriba su correcto institucional de UNAULA, no se admiten correos diferentes al institucional.

En el siguiente apartado debe crear una contraseña de seguridad para su cuenta de tal forma que se garantice que solo usted tendrá acceso a la misma. Siga las recomendaciones en términos de los caracteres y números que debe utilizar, luego elija las preguntas de seguridad para la recuperación de su cuenta en caso de olvidar la contraseña y las respuestas a las mismas, por favor no las olvide. Seleccione el cuadro que indica que no es un robot y luego de clic en el botón acepto para crear su nuevo perfil.

Contraseña y Seguridad

Crear una contraseña para la cuenta. La contraseña debe:

- Tener como mínimo 12 caracteres
- Incluir al menos un número
- Incluir mayúsculas y minúsculas
- Utilizar al menos un carácter especial (~!@#\$%^&*()_+=[\]{}|'";:~<>.,/?)

Introduce tu contraseña

Confirme su contraseña

A continuación, introduce una combinación de pregunta y respuesta secretas. Se te pedirá esta combinación para restablecer tu contraseña en caso de haberla olvidado.

Pregunta secreta

¿De qué marca y modelo fue su primer auto?

Respuesta a la pregunta

Acuerdo del Usuario

Por favor lee nuestro acuerdo de usuario y selecciona "Estoy de acuerdo" para completar tu perfil de usuario.

Acuerdo de licencia de usuario final de Turnitin

✓ No soy un robot

reCAPTCHA
Privacidad - Condiciones

Acepto -- Crear Perfil No acepto -- Cancelar Perfil

Tan pronto termina el proceso de registro se carga su acceso al sistema presentando la información del curso al cual se ha inscrito, en este caso TURNITOFF, el instructor Vigilancia Tecnológica, el estado, la fecha de inicio y la fecha de fin. Ahora debe ingresar a la clase dando clic en el nombre de la misma.

Chrome File Edit View History Bookmarks Profiles Tab Window Help Thu 5 Oct 12:55

Turnitin

turnitin.com/s_home.asp?login=1&svr=6&session-id=cf5f75f2ad2447189aef0c407640f38&lang=es&r=86.1206063160008

Uninstall OBS Stu... Sistema de carga... Gabinetes para Ca... gestión del riesgo... hojas de excel Big Data, IA y doc... Whatsapp convocatoria celdas solares All Bookmarks

CÉSAR AUGUSTO Díaz García | Información del usuario | Mensajes (1 nuevos) | Estudiante | Español | Ayuda | Cerrar sesión

turnitin

Todas las clases Inscribirse en una clase

ESTÁS VIENDO: INICIO

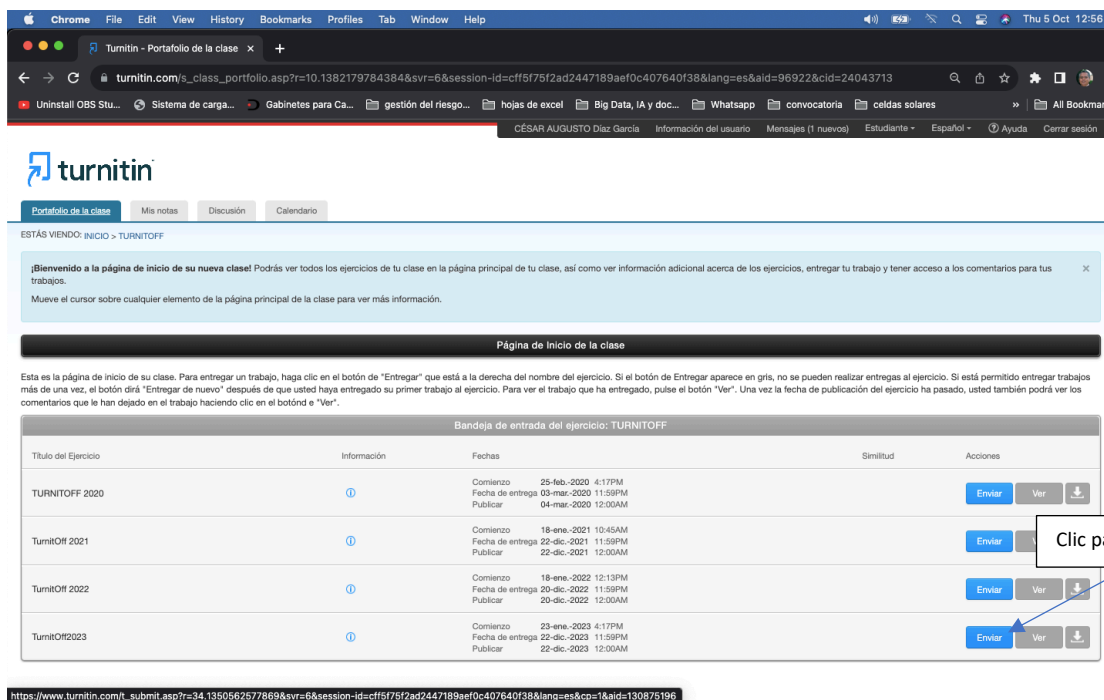
Turnitin will have a scheduled system maintenance October 28 01:00 – 01:30 PDT (for local timezone please click: [Time zone converter](#)). Due to the maintenance, Turnitin will be unavailable between those times

Universidad Autónoma Latinoamericana

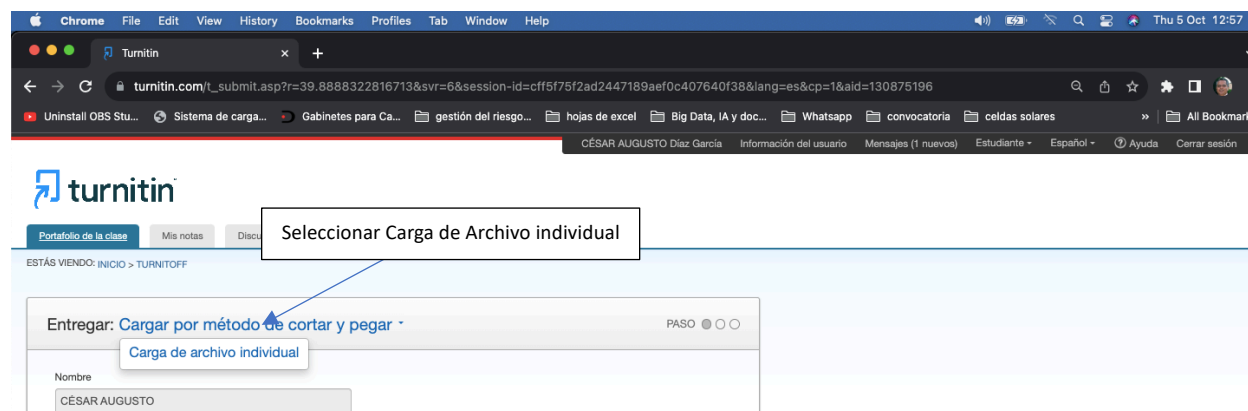
Número de la clase	Nombre de la Clase	Instructor	Estado	Fecha de inicio	Fecha de finalización	Dejar la clase
24043713	TURNITOFF	Vigilancia Tecnológica	Activo	25-feb.-2020	22-dic.-2023	

Clic para ingresar a la clase

En esta nueva ventana, aparecen una serie de opciones para enviar documentos, elija la que tiene por nombre de tipo de ejercicio TurnitOff2023 y de clic en enviar.



En este paso, teniendo en cuenta que el documento para revisión se encuentra en un medio de almacenamiento conectado al equipo en el cual está trabajando, seleccione carga de archivo individual en las opciones de la parte superior izquierda.



Con esta acción le aparecerá la opción de buscar contenido del archivo. Para buscar su documento en el disco duro o memoria USB y cargarlo al sistema (se sugiere que el nombre del archivo sea corto). Diligencia los datos que estén vacíos y proceda a cargar.

ESTÁS VIENDO: INICIO > TURNITOFF

Entregar: Carga de archivo individual PASO ● ○ ○

Nombre
CESAR AUGUSTO

Apellidos
Díaz García

Título de la entrega
Trabajo de grado ...

[¿Qué puedo entregar?](#)

trabajo de grado.docx Borrar contenido del archivo

Nos tomamos su privacidad muy en serio. Por eso, no brindamos sus detalles a empresas externas con fines publicitarios. Podemos compartir su información con nuestros socios externos ÚNICAMENTE para ofrecer nuestro servicio.

Cargar Cancelar

El sistema tardará un instante de tiempo en la carga de su documento, cuando haya terminado le mostrará una vista preliminar que usted podrá revisar para estar seguro de la carga antes de dar clic en confirmar. Debe tener bastante cuidado en el proceso y estar seguro de que es la versión final de su documento. Solo podrá subir una versión de este.

ESTÁS VIENDO: INICIO > TURNITOFF

Entregar: Carga de archivo individual PASO ● ● ○

Por favor, confirma que este es el archivo que quieres entregar...

Autor: CESAR AUGUSTO Díaz García

Título del ejercicio: TurnitOFF2023

Título de la entrega: Trabajo de grado ...

Nombre del archivo: trabajo de grado.docx

Tamaño del archivo: 14.07K

Total páginas: 1

Total de palabras: 511

Total de caracteres: 2575

What is Ethics?

Why is it important?

What is Ethics?

Why is it important?

What is Ethics?

Why is it important?

Nos tomamos su privacidad muy en serio. Por eso, no brindamos sus detalles a empresas externas con fines publicitarios. Podemos compartir su información con nuestros socios externos ÚNICAMENTE para ofrecer nuestro servicio.

Confirmar Cancelar

Al confirmar el sistema le informará que el proceso de carga ha sido terminado en pantalla y le enviará un correo de confirmación a su correo electrónico institucional.

The image shows a screenshot of a web browser displaying the Turnitin submission confirmation page. The browser's address bar shows the URL: turnitin.com/submit.asp?r=38.0518212308115&svr=6&session-id=cff5f75f2ad2447189aef0c407640f38&lang=es&aid=130875196. The page title is "Entregar: Carga de archivo individual". A green message box states: "Felicitaciones, se ha completado tu entrega. Este es tu recibo digital. Puedes imprimir una copia desde el Visualizador de documentos." Below this, a digital receipt is displayed with the following details:

- Autor:** CÉSAR AUGUSTO Díaz García
- Título del ejercicio:** TurnitOff2023
- Título de la entrega:** Trabajo de grado ...
- Nombre del archivo:** trabajo de grado.docx
- Tamaño del archivo:** 14.07K
- Total páginas:** 1
- Total de palabras:** 511
- Total de caracteres:** 2575
- Fecha de entrega:** 05-oct.-2023 01:00p. m. (UTC-0500)
- Identificador de la entrega:** 2186664863

Below the receipt, the text "Este es su Turnitin Recibo Digital" is visible. Below the receipt, the text "Este es su Turnitin Recibo Digital" is visible. Below the receipt, the text "Este es su Turnitin Recibo Digital" is visible.

The email notification is from "Turnitin No Reply <noreply@turnitin.com>" to "Dirección TIC" on "Jue 5/10/2023 1:00 PM". The email body contains the following text:

Estimado/a CÉSAR AUGUSTO Díaz García,

Nº del trabajo: 2186664863

Has entregado con éxito el archivo "Trabajo de grado ..." al ejercicio "TurnitOff2023" en la clase "TURNITOFF" el 05-oct.-2023 01:00p. m. (UTC-0500). Puedes descargar tu recibo digital completo en el botón de descarga en la lista de ejercicios de tu clase en Turnitin o en el botón de imprimir/descargar en el visor de documentos.

Gracias por usar Turnitin,

El equipo de Turnitin

At the bottom of the email, there are two buttons: "Responder" and "Reenviar".

En el transcurso de los siguientes 5 días hábiles recibirá un correo con los resultados de su revisión.